



**PATRONATO PROVINCIAL DE SERVICIO SOCIAL DE LA PROVINCIA DE PASTAZA**  
EJECUCION PRESUPUESTARIA DEL EJERCICIO 2014

**DETALLES POR PROYECTOS Y POR APORTES**

PROYECTOS	PRESUPUESTO				EJECUCION				PORCENTAJES DE EJECUCION			
	TOTAL	MIES	AUTG.PPSSPZ	GADPPZ	TOTAL	MIES	AUTG.PPSSPZ	GADPPZ	TOTAL	MIES	AUTG.PPSSPZ	GADPPZ
	01 DESARROLLO INFANTIL PDI	1,406,360.96	1,078,026.56		328,334.40	1,303,918.41	1,012,043.10		381,875.31	99.12%	93.88%	116.31%
02 ERRADICACION DEL TRABAJO INFANTIL	258,642.00	94,500.00		164,142.00	223,138.37	81,604.91		141,533.46	86.27%	86.35%	86.23%	
03 BRIGADAS DE SALUD CON UNIDADES MEDIC	225,000.00			225,000.00	207,714.08			207,714.08	92.52%		92.32%	
04 BRIGADAS DE SALUD TERRESTRES	245,000.00			245,000.00	241,201.55			241,201.55	98.45%		98.45%	
05 ADMINISTRACION CENTRAL	604,564.56		10,000.00	594,564.56	538,056.05		10,000.00	528,056.05	89.00%	100.00%	88.81%	
06 PROYECTO DE ATENCION AL ADULTO MAYO	210,990.15	36,900.00		174,090.15	210,737.54	36,900.00		173,837.54	99.88%	100.00%	99.85%	
07 EXCELENCIA ACADEMICA SECTOR RURAL	76,792.48			76,792.48	78,792.48			76,792.48	100.00%		100.00%	
08 ATENCION A PERSONAS CON DISCAPACIDAD	239,292.28	103,333.00		135,959.28	213,890.34	98,368.08		115,522.26	89.38%	95.20%	84.97%	
09 IEEP MEJORAMIENTO DEL ESTADO DE SALU	54,000.00			54,000.00	53,365.80			53,365.80	98.83%		98.83%	
10 EQUINOTERAPIA	71,208.04			71,208.04	17,254.83			17,254.83	24.23%		24.23%	
SUBTOTAL ...	3,393,850.47	1,312,759.56	10,000.00	2,071,090.91	3,178,069.45	1,228,916.09	10,000.00	1,939,153.36	93.64%	93.61%	93.63%	
EJECUCION PAGOS EJERCICIO 2013					131,197.32			131,197.32				
<b>TOTALES ...</b>	<b>3,393,850.47</b>	<b>1,312,759.56</b>	<b>10,000.00</b>	<b>2,071,090.91</b>	<b>3,309,266.77</b>	<b>1,228,916.09</b>	<b>10,000.00</b>	<b>2,070,350.68</b>	<b>97.51%</b>	<b>93.61%</b>	<b>93.96%</b>	

**EJECUCION DE INGRESOS**


DETALLE	TOTAL	MIES	AUTG.PPSSPZ	GADPPZ
INGRESOS PRESUPUESTADOS - 2014	3,393,850.47	1,312,759.56	10,000.00	2,071,090.91
INGRESOS RECAUDADOS-RECIBIDOS	3,310,359.88	1,228,916.09	10,352.88	2,071,060.91
	(83,490.59)	(83,843.47)	352.88	-

**EJECUCION DE GASTOS**

DETALLE	TOTAL	MIES	AUTG.PPSSPZ	GADPPZ
PRESUPUESTO	3,393,850.47	1,312,759.56	10,000.00	2,071,090.91
EJECUTADO GASTOS	3,309,266.77	1,228,916.09	10,000.00	2,070,350.68
EJERCICIO 2014	3,178,069.45	1,228,916.09	10,000.00	1,939,153.36
EJERCICIO 2013				131,197.32
DIF.PSPT-GTS	(84,583.70)	(83,843.47)		(740.23)
% EJECUCION	98%	94%	100%	100%

TRANSF. RECIBIDAS DEL GADPPZ  
PARA PAGOS DEL 2013  
VALOR RECIBIDO PARA EL 2014


2,071,090.91  
131,197.32  
1,939,893.59



Ing. Doris Tacaman  
JEFE FINANCIERA PPSSPPZ

CUADRO APORTES DEL GADPPZ

PROYECTOS	GADPPZ		
	PRESUPUESTO	EJECUCION	
01 DESARROLLO INFANTIL PDI	328,334.40	381,875.31	116%
02 ERRADICACION DEL TRABAJO INFANTIL	164,142.00	141,533.46	86%
03 BRIGADAS DE SALUD CON UNIDADES MEDICAS FL	225,000.00	207,714.08	92%
04 BRIGADAS DE SALUD TERRESTRES	245,000.00	241,201.55	98%
05 ADMINISTRACION CENTRAL	594,564.56	528,056.05	89%
06 PROYECTO DE ATENCION AL ADULTO MAYOR	174,090.15	173,837.54	100%
07 EXCELENCIA ACADEMICA SECTOR RURAL	78,792.48	78,792.48	100%
08 ATENCION A PERSONAS CON DISCAPACIDAD Y SU	135,959.28	115,522.26	85%
09 IEFP MEJORAMIENTO DEL ESTADO DE SALUD NUT	54,000.00	53,365.80	99%
10 CENTRO INTEGRAL DE EQUINOTERAPIA	71,208.04	17,254.83	24%
SUBTOTAL ...	2,071,090.91	1,939,153.36	
EJECUCION PAGOS EJERCICIO 2013		131,197.32	
TOTALES ...	2,071,090.91	2,070,350.68	99.96%



Ing. Doris Tacoaman  
JEFE FINANCIERA PPSSPTZ

**PATRONATO PROVINCIAL DE SERVICIO SOCIAL DE LA PROVINCIA DE PASTAZA**  
**CONTROL DE PAGOS DEL 2013 REALIZADOS EN EL 2014**

<b>SALDOS EN BANCOS</b>			150,653.69
<b>N° CTA.</b>	<b>FECHA</b>	<b>VALOR</b>	
1210037	31/12/2013	42,482.46	
1210039	31/12/2013	<u>108,171.23</u>	
<b>PAGOS REALIZADOS</b>			281,851.01
Pagos TRBS-CTA37	173,256.27		
Pagos TRBS-CTA39	69,665.55		
SRI	11,556.68		
IESS	<u>27,372.51</u>		
<b>Total Pagos del 2013 realizadoe en el 2014</b>			<u><u>131,197.32</u></u>

**DETALLE:**

**CTA. 1210037**

FECHA	TRB	VALOR	FECHA	TRB	VALOR
01-03-2014	Total TRB- 235	2,052.72	02-05-2014	Total TRB- 260	12,046.39
01-03-2014	Total TRB- 236	4,630.90	02-06-2014	Total TRB- 261	797.94
01-03-2014	Total TRB- 238	264.00	02-06-2014	Total TRB- 262	1,042.73
01-06-2014	Total TRB- 239	2,621.40	02-07-2014	Total TRB- 263	30.00
01-10-2014	Total TRB- 244	231.32	02-07-2014	Total TRB- 264	79.00
01-10-2014	Total TRB- 245	1,129.20	02-07-2014	Total TRB- 265	188.90
01-10-2014	Total TRB- 246	76.20	02-07-2014	Total TRB- 266	20,725.88
01-16-2014	Total TRB- 248	427.73	02-11-2014	Total TRB- 267	8,092.37
01-27-2014	Total TRB- 249	4,021.98	02-12-2014	Total TRB- 268	56,577.84
01-27-2014	Total TRB- 250	24.27	02-13-2014	Total TRB- 269	544.48
01-27-2014	Total TRB- 251	197.09	02-12-2014	Total TRB- 270	680.14
01-27-2014	Total TRB- 252	606.50	02-12-2014	Total TRB- 271	12,030.28
01-27-2014	Total TRB- 253	211.98	02-12-2014	Total TRB- 272	1,166.42
01-27-2014	Total TRB- 254	145.72	02-12-2014	Total TRB- 273	106.49
01-29-2014	Total TRB- 255	14,835.46	02-12-2014	Total TRB- 274	153.62
01-30-2014	Total TRB- 256	9,449.11	02-13-2014	Total TRB- 275	8,137.29
01-30-2014	Total TRB- 257	2,286.88	02-13-2014	Total TRB- 276	300.08
01-30-2014	Total TRB- 258	4,190.82	02-13-2014	Total TRB- 277	2,755.54
01-30-2014	Total TRB- 259	<u>397.60</u>			<u><u>173,256.27</u></u>

**3 PAGADAS EN EL 2014 PERO QUE SON DE DICC2013**

**CTA. 1210039**

TRB	FECHA TRB	VALOR
03/01/2014	Total TRB- 237	2,813.20
09/01/2014	Total TRB- 240	1,388.80
09/01/2014	Total TRB- 241	37,254.42
09/01/2014	Total TRB- 242	3,707.87
09/01/2014	Total TRB- 243	871.00
20/01/2014	Total TRB- 247	23,570.26
KALI CE-752	Total CE-752	60.00
		<u><u>69,665.55</u></u>

**Valores por Pagar - Debitados en enero 2014**

SRI	IESS
2,307.17	24,527.29
1,195.74	494.26
5,326.41	1,380.52
2,727.36	970.44
<u><u>11,556.68</u></u>	<u><u>27,372.51</u></u>

  
 Ing. Doris Tacoaman  
 JEFE FINANCIERA DEL PPSSPPZ

# PATRONATO PROVINCIAL DE SERVICIO SOCIAL DE LA PROVINCIA DE PASTAZA

MATRIZ DEPARTAMENTO FINANCIERO

## EJECUCION PRESUPUESTARIA

TOTAL PRESUPUESTO INSTITUCIONAL	GASTO CORRIENTE PLANIFICADO	GASTO CORRIENTE EJECUTADO	GASTO DE INVERSIÓN PLANIFICADO	GASTO DE INVERSIÓN EJECUTADO
3,393,850.47	0	0	3,393,850.47	3,309,266.77

## ORIGEN DE LOS FONDOS

ORGANISMO	MONTO	DESTINO	% EN EL PRESUPUESTO GENERAL	MEDIOS DE VERIFICACIÓN
GADPPZ	2,071,090.91	Proyectos Propios y convenios	61.02%	Proyectos - POAS, Convenios, Informes, Estado de ejecución presupuestaria, cedulas de ingresos y gastos.
MIES	1,312,759.56	Convenio para Proyectos CIBV-PCD-ETI-ADMY	38.68%	
Autogestión-Servicios	10,000.00	Gestion de Proyectos	0.29%	
	<b>3,393,850.47</b>		<b>100.00%</b>	



Ing. Doris Tacoaman  
JEFE FINANCIERA PPSSPPZ

# ATRONATO PROVINCIAL DE SERVICIO SOCIAL DE LA PROVINCIA DE PASTAZA

CUMPLIMIENTO DE EJECUCION PRESUPUESTARIA:

META POA	PRESUPUESTO CODIFICADO	PRESUPUESTO EJECUTADO	% CUMPLIMIENTO	MEDIOS DE VERIFICACION
DESARROLLO INFANTIL PDI	1,406,360.96	1,393,918.41	99.12%	Estado de ejecución presupuestaria, cédula de gastos, anexo resumen informe de ejecución.
ERRADICACION DEL TRABAJO INFANTIL	258,642.00	223,138.37	86.27%	Estado de ejecución presupuestaria, cédula de gastos, anexo resumen informe de ejecución.
BRIGADAS DE SALUD CON UNIDADES MEDICAS FLUVIALES	225,000.00	207,714.08	92.32%	Estado de ejecución presupuestaria, cédula de gastos, anexo resumen informe de ejecución.
BRIGADAS DE SALUD TERRESTRES	245,000.00	241,201.55	98.45%	Estado de ejecución presupuestaria, cédula de gastos, anexo resumen informe de ejecución.
ADMINISTRACION CENTRAL	604,564.56	538,056.05	89.00%	Estado de ejecución presupuestaria, cédula de gastos, anexo resumen informe de ejecución.
PROYECTO DE ATENCION AL ADULTO MAYOR	210,990.15	210,737.54	99.88%	Estado de ejecución presupuestaria, cédula de gastos, anexo resumen informe de ejecución.
EXCELENCIA ACADEMICA SECTOR RURAL	78,792.48	78,792.48	100.00%	Estado de ejecución presupuestaria, cédula de gastos, anexo resumen informe de ejecución.
ATENCION A PERSONAS CON DISCAPACIDAD Y SUS FAMILIAS	239,292.28	213,890.34	89.38%	Estado de ejecución presupuestaria, cédula de gastos, anexo resumen informe de ejecución.
PROGRAMA DE MEJORAMIENTO DEL ESTADO DE SALUD NUTRICIONAL	54,000.00	53,365.80	98.83%	Estado de ejecución presupuestaria, cédula de gastos, anexo resumen informe de ejecución.
CENTRO INTEGRAL DE QUIROTERAPIA	71,208.04	17,254.83	24.23%	Estado de ejecución presupuestaria, cédula de gastos, anexo resumen informe de ejecución.
RENTAS PAGOS EJERCICIO 2013		131,197.32		Anexo resumen
LES ...	3,393,850.47	3,309,266.77	97.51%	Estado de ejecución presupuestaria, cédula de gastos, anexo resumen informe de ejecución.

TOTAL PRESUPUESTO INSTITUCIONAL	GASTO CORRIENTE PLANIFICADO	GASTO CORRIENTE EJECUTADO	GASTO DE INVERSIÓN PLANIFICADO	GASTO DE INVERSIÓN EJECUTADO
3,393,850.47	0	0	3,393,850.47	3,309,266.77

## PATRONATO PROVINCIAL DE PASTAZA

### ESTADO DE EJECUCIÓN PRESUPUESTARIA

Período: Desde Enero al 31 de Diciembre del 2014

Código	Partida	Presupuesto	Ejecución	Desviación
	<b>INGRESOS CORRIENTES</b>	<b>10,000.00</b>	<b>10,352.88</b>	<b>-352.88</b>
13	Tasas y contribuciones	9,600.00	10,306.00	-706.00
19	Otros ingresos	400.00	46.88	353.12
	<b>GASTOS CORRIENTES</b>	<b>0.00</b>	<b>0.00</b>	<b>0.00</b>
51	Gastos en personal	0.00	0.00	0.00
	<b>SUPERAVIT/DEFICIT CORRIENTE</b>	<b>10,000.00</b>	<b>10,352.88</b>	<b>-352.88</b>
	<b>INGRESOS DE CAPITAL</b>	<b>3,383,850.47</b>	<b>3,300,007.00</b>	<b>83,843.47</b>
28	Transferencias y donaciones de capital	3,383,850.47	3,300,007.00	83,843.47
	<b>GASTOS DE INVERSION</b>	<b>3,244,979.37</b>	<b>3,076,144.77</b>	<b>168,834.60</b>
71	Gastos en personal para inversion	1,604,504.10	1,570,954.17	33,549.93
73	Bienes y servicios de consumo para inversion	1,630,695.63	1,497,120.09	133,575.54
77	Otros gastos de inversion	9,779.64	8,070.51	1,709.13
	<b>GASTOS DE CAPITAL</b>	<b>109,941.21</b>	<b>62,994.79</b>	<b>46,946.42</b>
84	Activos de larga duracion	109,941.21	62,994.79	46,946.42
	<b>SUPERAVIT/DEFICIT DE INVERSION</b>	<b>28,929.89</b>	<b>160,867.44</b>	<b>-131,937.55</b>
	<b>APLICACION DE FINANCIAMIENTO</b>	<b>38,929.89</b>	<b>38,929.89</b>	<b>0.00</b>
97	Pasivo circulante	38,929.89	38,929.89	0.00
	<b>SUPERAVIT/DEFICIT DE FINANCIAMIENTO</b>	<b>-38,929.89</b>	<b>-38,929.89</b>	<b>0.00</b>
	<b>SUPERAVIT/DEFICIT DE PRESUPUESTA</b>	<b>0.00</b>	<b>132,290.43</b>	<b>-132,290.43</b>



# PATRONATO PROVINCIAL DE PASTAZA CÉDULA PRESUPUESTARIA DE INGRESOS

Institución: 0001 PATRONATO PROVINCIAL DE SERVICIO SOCIAL DE LA PROVINCIA DE PASTAZA  
 Unidad Ejecutora: 0001 PATRONATO PROVINCIAL DE PASTAZA  
 Período: Desde Enero al 31 de Diciembre del 2014

Código	Partida	Asignación Inicial	Reformas	Codificado	Devengado Período	Devengado Acumulado	Recaudado Período	Recaudado Acumulado	Saldo por Devengar
0	SIN PROGRAMA	3,722,759.56	-328,909.09	3,393,850.47	3,310,359.88	3,310,359.88	3,310,359.88	3,310,359.88	83,490.59
0	SIN PROGRAMA	3,722,759.56	-328,909.09	3,393,850.47	3,310,359.88	3,310,359.88	3,310,359.88	3,310,359.88	83,490.59
1301	TASAS GENERALES	9,600.00	0.00	9,600.00	10,306.00	10,306.00	10,306.00	10,306.00	-706.00
108.001.001	MEDICINA GENERAL	2,280.00	0.00	2,280.00	2,753.00	2,753.00	2,753.00	2,753.00	-473.00
108.002.001	ODONTOLOGIA	7,320.00	0.00	7,320.00	7,391.00	7,391.00	7,391.00	7,391.00	-71.00
108.003.000	FISIOTERAPIA	0.00	0.00	0.00	162.00	162.00	162.00	162.00	-162.00
1904	OTROS NO OPERACIONALES	400.00	0.00	400.00	46.88	46.88	46.88	46.88	353.12
499.000.000	OTROS NO ESPECIFICADOS	400.00	0.00	400.00	46.88	46.88	46.88	46.88	353.12
2801	TRANSFERENCIAS DE CAPITAL DEL SECTOR PUB	3,712,759.56	-328,909.09	3,383,850.47	3,300,007.00	3,300,007.00	3,300,007.00	3,300,007.00	83,843.47
101.003.000	CONVENIO MIES 2014	1,312,759.56	0.00	1,312,759.56	1,228,916.09	1,228,916.09	1,228,916.09	1,228,916.09	83,843.47
102.001.000	ASIGNACION GOBIERNO PROVINCIAL DE PASTAZA	2,400,000.00	-328,909.09	2,071,090.91	2,071,090.91	2,071,090.91	2,071,090.91	2,071,090.91	0.00
Totales=>		3,722,759.56	-328,909.09	3,393,850.47	3,310,359.88	3,310,359.88	3,310,359.88	3,310,359.88	83,490.59

FE FINANCIERA PFSSPPZ  
 Ing. Doris Tacoaman





# PATRONATO PROVINCIAL DE PASTAZA EVENGAGO MENSUAL DE INGRESOS

**Institución: 0001 PATRONATO PROVINCIAL DE SERVICIO SOCIAL DE LA PROVINCIA DE PASTAZA**  
**Unidad Ejecutora: 0001 PATRONATO PROVINCIAL DE PASTAZA**  
 Período: Desde Enero al 31 de Diciembre del 2014

Código	Partida	Codificado	Enero	Febrero	Marzo	Abril	Mayo	Junio	Julio	Agosto	Septiembre	Octubre	Noviembre	Diciembre	Devengado Acumulado	Dv/CP	Saldo por Devengar	De/DP
0	SIN PROGRAMA	3,393,850.47	757,350.78	150,913.00	100,765.00	150,835.00	25,123.02	781,674.38	404,008.02	229,382.03	248,595.71	187,130.50	114,825.40	159,757.04	3,310,359.88	97.54 %	83,490.59	2.46 %
0	SIN PROGRAMA	3,393,850.47	757,350.78	150,913.00	100,765.00	150,835.00	25,123.02	781,674.38	404,008.02	229,382.03	248,595.71	187,130.50	114,825.40	159,757.04	3,310,359.88	97.54 %	83,490.59	2.46 %
1301	TASAS GENERALES	9,600.00	971.00	913.00	765.00	835.00	794.00	757.00	871.00	1,216.00	970.00	579.50	451.50	1,183.00	10,306.00	107.35 %	-706.00	-7.35 %
08.001.001	MEDICINA GENERAL	2,280.00	513.00	288.00	186.00	183.00	180.00	171.00	234.00	243.00	237.00	238.50	139.50	140.00	2,753.00	120.75 %	-473.00	-20.75 %
08.002.001	ODONTOLOGIA	7,320.00	458.00	625.00	579.00	652.00	614.00	586.00	637.00	973.00	733.00	341.00	249.00	944.00	7,391.00	100.97 %	-71.00	-0.97 %
08.003.000	FISIOTERAPIA	0.00	0.00	0.00	0.00	0.00	0.00	0.00	0.00	0.00	0.00	0.00	63.00	99.00	162.00	0 %	-162.00	0 %
1904	OTROS NO OPERACIONALES	400.00	0.00	0.00	0.00	0.00	0.00	46.88	0.00	0.00	0.00	0.00	0.00	0.00	46.88	11.72 %	353.12	88.28 %
2801	TRANSFERENCIAS DE CAPITAL	3,363,850.47	756,379.78	150,000.00	100,000.00	150,000.00	24,329.02	780,870.50	403,137.02	228,166.03	247,625.71	186,551.00	114,373.90	158,574.04	3,300,007.00	97.52 %	83,843.47	2.48 %
31.003.000	CONVENIO MIES 2014	1,312,759.56	656,379.78	0.00	0.00	0.00	0.00	493,156.04	0.00	0.00	0.00	0.00	0.00	79,376.27	1,228,916.09	93.61 %	83,843.47	6.39 %
32.001.000	ASIGNACION GOBIERNO PROVINCIAL DE PASTAZA	2,071,090.91	100,000.00	150,000.00	100,000.00	150,000.00	24,329.02	287,712.46	403,137.02	228,166.03	247,625.71	186,551.00	114,373.90	79,195.77	2,071,090.91	100 %	0.00	0 %
Totales=>			757,350.78	150,913.00	100,765.00	150,835.00	25,123.02	781,674.38	404,008.02	229,382.03	248,595.71	187,130.50	114,825.40	159,757.04	3,310,359.88	97.54 %	83,490.59	2.46 %

**FE FINANCIERA PFSSPPZ**  
**Ing. Doris Tacoaman**

# PATRONATO PROVINCIAL DE SERVICIO SOCIAL DE LA PROVINCIA DE PASTAZA

CONTROL DE TRANSFERENCIAS RECIBIDAD DEL MIES  
EJERCICIO FISCAL 2014


<u>RECIBIDAS DEL GAD PROVINCIAL</u>			V/.RECIBIDO	ACUMULADOS		ACUMULADO
<b>1ER. APORTE</b>						
29/01/2014	43 CI-18	MIES PASTAZA	539,013.28	PDI	539,013.28	<b>656,379.78</b>
31/01/2014	113 CI-25	MIES PASTAZA	18,450.00	PAM	18,450.00	<b>656,379.78</b>
31/01/2014	114 CI-26	MIES PASTAZA	47,250.00	ETI	47,250.00	
31/01/2014	115 CI-27	MIES PASTAZA	51,666.50	PCD	51,666.50	
<b>2DO. APORTE</b>						
25/06/2014	2632 CI-161	MIES PASTAZA	409,370.76	PDI	409,370.76	<b>493,158.04</b>
25/06/2014	2633 CI-162	MIES PASTAZA	41,512.31	PCD	41,512.31	<b>1,149,537.82</b>
25/06/2014	2634 CI-163	MIES PASTAZA	15,174.53	PAM	15,174.53	
30/06/2014	2635 CI-164	MIES PASTAZA	27,100.44	ETI	27,100.44	
<b>3ER. APORTE</b>						
18/12/2014	4872 CI-264	MIES PASTAZA	6,883.98	PCD	6,883.98	<b>85,317.83</b>
18/12/2014	4873 CI-265	MIES PASTAZA	66,759.17	PDI	66,759.17	<b>1,234,855.65</b>
18/12/2014	4874 CI-266	MIES PASTAZA	3,275.47	PAM	3,275.47	
31/12/2014	5018 CI-272	MIES PASTAZA	8,399.21	ETI	8,399.21	
<b>RESTITUCION</b>						
31/12/2014	5019 CE-2279	MIES PASTAZA	3,100.07	PDI	3,100.11	<b>5,939.56</b>
31/12/2014	5020 CE-2280	MIES PASTAZA	1,694.75	PCD	1,694.71	<b>1,228,916.09</b>
31/12/2014	5017 CE-2278	MIES PASTAZA	1,144.74	ETI	1,144.74	
TOTAL...					<b><u>1,228,916.09</u></b>	

  
 Ing. Doris Tacoaman  
 JEFE FINANCIERA DEL PPSSPPZ

# PATRONATO PROVINCIAL DE SERVICIO SOCIAL DE LA PROVINCIA DE PASTAZA

CONTROL DE TRANSFERENCIAS RECIBIDAD DEL GADPPZ  
EJERCICIO FISCAL 2014

<u>RECIBIDAS DEL GAD PROVINCIAL</u>			V/.RECIBIDO	ACUMULADOS
23/01/2014	44 CI - 19	GAD PROVINCIAL PASTAZA	100,000.00	100,000.00
17/02/2014	214 CI - 33	GAD PROVINCIAL PASTAZA	150,000.00	250,000.00
28/03/2014	631 CI - 66	GAD PROVINCIAL PASTAZA	100,000.00	350,000.00
28/04/2014	970 CD - 429	GAD PROVINCIAL PASTAZA	150,000.00	500,000.00
02/05/2014	969 CD - 428	GAD PROVINCIAL PASTAZA	24,329.02	524,329.02
03/06/2014	2645 CI-165	GAD PROVINCIAL PASTAZA	150,000.00	674,329.02
05/06/2014	2646 CI-166	GAD PROVINCIAL PASTAZA	137,712.46	812,041.48
03/07/2014	2647 CI-167	GAD PROVINCIAL PASTAZA	258,542.13	1,070,583.61
31/07/2014	2648 CI-168	GAD PROVINCIAL PASTAZA	144,594.89	1,215,178.50
29/08/2014	2679 CI-180	GAD PROVINCIAL PASTAZA	228,166.03	1,443,344.53
26/09/2014	3127 CI-186	GAD PROVINCIAL PASTAZA	247,625.71	1,690,970.24
30/10/2014	4068 CD-1983	GAD PROVINCIAL PASTAZA	186,551.00	1,877,521.24
28/11/2014	4326 CD-2118	GAD PROVINCIAL PASTAZA	114,373.90	1,991,895.14
11/11/2014	4447 CI-246	GAD PROVINCIAL PASTAZA	79,195.77	2,071,090.91

  
 Ing. Doris Tacoaman  
**JEFE FINANCIERA DEL PPSSPPZ**



# PATRONATO PROVINCIAL DE PASTAZA

## CÉDULA PRESUPUESTARIA DE GASTOS

Institución: 0001 PATRONATO PROVINCIAL DE SERVICIO SOCIAL DE LA PROVINCIA DE  
 Unidad Ejecutora: 0001 PATRONATO PROVINCIAL DE PASTAZA  
 Período: Desde Enero al 31 de Diciembre del 2014

Código	Partida	Asignación Inicial	Reformas	Codificado	Cump Período	Comp Acumulado	Devengado Período	Devengado Acumulado	Pago Período	Pago Acumulado	Saldo Compromiso	Saldo por Devengar
1	PATRONATO PROVINCIAL SERVICIO SOCIAL	3,722,759.56	-328,909.09	3,393,850.47	3,181,405.31	3,181,405.31	3,178,069.45	3,178,069.45	3,133,247.40	3,133,247.40	212,445.16	215,781.02
1	SIN SUBPROGRAMA	3,722,759.56	-328,909.09	3,393,850.47	3,181,405.31	3,181,405.31	3,178,069.45	3,178,069.45	3,133,247.40	3,133,247.40	212,445.16	215,781.02
1	SIN PROYECTOS	3,722,759.56	-328,909.09	3,393,850.47	3,181,405.31	3,181,405.31	3,178,069.45	3,178,069.45	3,133,247.40	3,133,247.40	212,445.16	215,781.02
01	DESARROLLO INFANTIL PDI	1,406,360.96	0.00	1,406,360.96	1,393,918.42	1,393,918.42	1,393,918.41	1,393,918.41	1,393,956.77	1,393,956.77	12,442.54	12,442.55
7105	REMUNERACIONES TEMPORALES	606,490.20	54,686.19	661,176.39	659,572.96	659,572.96	659,572.96	659,572.96	659,666.13	659,666.13	1,603.43	1,603.43
01.01.1.01.710510.000.000.00	SERVICIOS PERSONALES POR CONTRATO	606,490.20	54,686.19	661,176.39	659,572.96	659,572.96	659,572.96	659,572.96	659,666.13	659,666.13	1,603.43	1,603.43
7302	SERVICIOS GENERALES	647,363.96	-55,725.12	591,638.84	581,467.58	581,467.58	581,467.58	581,467.58	581,412.82	581,412.82	10,171.26	10,171.26
01.01.1.01.730201.000.000.00	TRANSPORTE DE PERSONAL	68,499.95	-1,693.93	66,806.03	66,806.03	66,806.03	66,806.03	66,806.03	66,751.33	66,751.33	0.00	0.00
01.01.1.01.730203.000.000.00	ALMACENAMIENTO, EMBALAJE Y ENVASE	0.00	768.81	768.81	768.81	768.81	768.81	768.81	768.75	768.75	0.00	0.00
01.01.1.01.730207.000.000.00	DIFUSION, INFORMACION Y PUBLICIDAD	0.00	200.00	200.00	200.00	200.00	200.00	200.00	200.00	200.00	0.00	0.00
01.01.1.01.730235.000.000.00	SERVICIO DE ALIMENTACION	578,854.00	-55,000.00	523,854.00	513,662.74	513,662.74	513,662.74	513,662.74	513,692.74	513,692.74	10,171.26	10,171.26
7303	TRASLADOS, INSTALACIONES, VIATICOS Y SUBS	10,800.00	-1,781.92	9,018.08	9,018.08	9,018.08	9,018.08	9,018.08	9,018.03	9,018.03	0.00	0.00
01.01.1.01.730301.000.000.00	PASAJES AL INTERIOR	10,800.00	-1,781.92	9,018.08	9,018.08	9,018.08	9,018.08	9,018.08	9,018.03	9,018.03	0.00	0.00
7304	INSTALACION, MANTENIMIENTO Y REPARACION	6,458.40	1,801.98	8,260.38	8,260.38	8,260.38	8,260.38	8,260.38	8,260.38	8,260.38	0.00	0.00
01.01.1.01.730403.000.000.00	MOBILIARIOS	6,458.40	1,801.98	8,260.38	8,260.38	8,260.38	8,260.38	8,260.38	8,260.38	8,260.38	0.00	0.00
7305	ARRENDAMIENTOS DE BIENES	5,400.00	0.00	5,400.00	5,400.00	5,400.00	5,400.00	5,400.00	5,400.00	5,400.00	0.00	0.00
01.01.1.01.730502.000.000.00	EDIFICIOS, LOCALES Y RESIDENCIAS	5,400.00	0.00	5,400.00	5,400.00	5,400.00	5,400.00	5,400.00	5,400.00	5,400.00	0.00	0.00
7306	CONTRATACIONES DE ESTUDIOS E INVESTIGACI	940.00	-403.00	537.00	537.00	537.00	537.00	537.00	537.00	537.00	0.00	0.00
01.01.1.01.730603.000.000.00	SERVICIO DE CAPACITACION	940.00	-403.00	537.00	537.00	537.00	537.00	537.00	537.00	537.00	0.00	0.00
7308	BIENES DE USO Y CONSUMO DE INVERSION	110,410.00	681.56	111,091.56	110,594.51	110,594.51	110,594.50	110,594.50	110,594.50	110,594.50	497.05	497.06
01.01.1.01.730801.000.000.00	ALIMENTOS Y BEBIDAS	920.00	941.70	1,861.70	1,861.70	1,861.70	1,861.70	1,861.70	1,861.70	1,861.70	0.00	0.00
01.01.1.01.730802.000.000.00	VESTUARIO, LENCERIA Y PRENDAS DE PROTECCIO	12,320.00	-641.31	11,678.69	11,678.69	11,678.69	11,678.69	11,678.69	11,678.69	11,678.69	0.00	0.00
01.01.1.01.730803.000.000.00	COMBUSTIBLES Y LUBRICANTES	3,600.00	0.00	3,600.00	3,600.00	3,600.00	3,600.00	3,600.00	3,600.00	3,600.00	0.00	0.00
01.01.1.01.730804.000.000.00	MATERIALES DE OFICINA	3,360.00	1,619.29	4,979.29	4,485.55	4,485.55	4,485.55	4,485.55	4,485.55	4,485.55	493.74	493.74
01.01.1.01.730805.000.000.00	MATERIALES DE ASEO	20,800.00	-1,235.71	19,564.29	19,564.29	19,564.29	19,564.28	19,564.28	19,564.28	19,564.28	0.00	0.01
01.01.1.01.730809.000.000.00	MEDICINAS Y PRODUCTOS FARMACEUTICOS	2,940.00	-0.34	2,639.66	2,639.66	2,639.66	2,639.66	2,639.66	2,639.66	2,639.66	0.00	0.00
01.01.1.01.730811.000.000.00	MATERIALES DE CONSTRUCCION, ELECTRICOS, PL	26,400.00	4,208.14	30,608.14	30,608.14	30,608.14	30,608.14	30,608.14	30,608.14	30,608.14	0.00	0.00
01.01.1.01.730812.000.000.00	MATERIALES DIDACTICOS	32,370.00	-794.41	31,575.59	31,572.28	31,572.28	31,572.28	31,572.28	31,572.28	31,572.28	3.31	3.31
01.01.1.01.730820.000.000.00	EXISTENCIAS DE MENAJE DE COCINA DE HAGAR, A	8,000.00	-3,415.80	4,584.20	4,584.20	4,584.20	4,584.20	4,584.20	4,584.20	4,584.20	0.00	0.00
7314	BIENES MUEBLES NO DEPRECIABLES	8,258.40	2,732.96	10,991.36	10,991.36	10,991.36	10,991.36	10,991.36	10,991.36	10,991.36	0.00	0.00
01.01.1.01.731403.000.000.00	MOBILIARIOS	6,458.40	3,148.47	9,606.87	9,606.87	9,606.87	9,606.87	9,606.87	9,606.87	9,606.87	0.00	0.00
01.01.1.01.731404.000.000.00	MAQUINARIAS Y EQUIPOS	1,800.00	-415.51	1,384.49	1,384.49	1,384.49	1,384.49	1,384.49	1,384.49	1,384.49	0.00	0.00
7701	IMPUESTOS, TASAS Y CONTRIBUCIONES	2,200.00	-1,540.00	660.00	660.00	660.00	660.00	660.00	660.00	660.00	0.00	0.00
01.01.1.01.770102.000.000.00	TASAS GENERALES	2,200.00	-1,540.00	660.00	660.00	660.00	660.00	660.00	660.00	660.00	0.00	0.00
7702	SEGUROS, COSTOS FINANCIEROS Y OTROS GAS	240.00	0.00	240.00	69.20	69.20	69.20	69.20	69.20	69.20	170.80	170.80
01.01.1.01.770203.000.000.00	COMISIONES BANCARIAS	240.00	0.00	240.00	69.20	69.20	69.20	69.20	69.20	69.20	170.80	170.80
8401	BIENES MUEBLES	7,800.00	-452.65	7,347.35	7,347.35	7,347.35	7,347.35	7,347.35	7,347.35	7,347.35	0.00	0.00
01.01.1.01.840103.000.000.00	MOBILIARIOS	2,800.00	-153.52	2,646.48	2,646.48	2,646.48	2,646.48	2,646.48	2,646.48	2,646.48	0.00	0.00
01.01.1.01.840104.000.000.00	MAQUINARIAS Y EQUIPOS	5,000.00	-299.13	4,700.87	4,700.87	4,700.87	4,700.87	4,700.87	4,700.87	4,700.87	0.00	0.00
02	ERRADICACION DEL TRABAJO INFANTIL	258,642.00	0.00	258,642.00	223,138.37	223,138.37	223,138.37	223,138.37	221,003.96	221,003.96	35,503.63	35,503.63
7105	REMUNERACIONES TEMPORALES	66,366.00	0.00	66,366.00	62,087.58	62,087.58	62,087.58	62,087.58	60,145.63	60,145.63	4,278.42	4,278.42
01.01.1.02.710510.000.000.00	SERVICIOS PERSONALES POR CONTRATO	66,366.00	0.00	66,366.00	62,087.58	62,087.58	62,087.58	62,087.58	60,145.63	60,145.63	4,278.42	4,278.42
7301	SERVICIOS BASICOS	300.00	1,735.38	2,035.38	624.00	624.00	624.00	624.00	624.00	624.00	1,411.38	1,411.38
01.01.1.02.730104.000.000.00	ENERGIA ELECTRICA	300.00	935.38	1,235.38	387.57	387.57	387.57	387.57	387.57	387.57	847.81	847.81
01.01.1.02.730105.000.000.00	TELECOMUNICACIONES	0.00	800.00	800.00	236.43	236.43	236.43	236.43	236.43	236.43	563.57	563.57
7302	SERVICIOS GENERALES	118,868.00	2,050.00	120,918.00	104,805.83	104,805.83	104,805.83	104,805.83	104,805.83	104,805.83	16,112.17	16,112.17
01.01.1.02.730201.000.000.00	TRANSPORTE DE PERSONAL	0.00	800.00	800.00	800.00	800.00	800.00	800.00	800.00	800.00	0.00	0.00
01.01.1.02.730204.000.000.00	EDICION, IMPRESION, REPRODUCCION Y PUBLICAC	1,000.00	250.00	1,250.00	1,242.98	1,242.98	1,242.98	1,242.98	1,242.98	1,242.98	7.02	7.02
01.01.1.02.730207.000.000.00	DIFUSION, INFORMACION Y PUBLICIDAD	1,000.00	0.00	1,000.00	882.56	882.56	882.56	882.56	882.56	882.56	117.44	117.44
01.01.1.02.730217.000.000.00	DIFUSION E INFORMACION	1,200.00	1,000.00	2,200.00	1,532.40	1,532.40	1,532.40	1,532.40	1,532.40	1,532.40	667.60	667.60
01.01.1.02.730235.000.000.00	SERVICIO DE ALIMENTACION	115,868.00	0.00	115,868.00	100,347.89	100,347.89	100,347.89	100,347.89	100,347.89	100,347.89	15,320.11	15,320.11
7304	INSTALACION, MANTENIMIENTO Y REPARACION	600.00	0.00	600.00	67.20	67.20	67.20	67.20	67.20	67.20	532.80	532.80
01.01.1.02.730402.000.000.00	EDIFICIOS, LOCALES Y RESIDENCIAS	300.00	0.00	300.00	0.00	0.00	0.00	0.00	0.00	0.00	300.00	300.00
01.01.1.02.730403.000.000.00	MOBILIARIOS	300.00	0.00	300.00	67.20	67.20	67.20	67.20	67.20	67.20	232.80	232.80
7305	ARRENDAMIENTOS DE BIENES	2,688.00	-935.38	1,752.62	1,585.53	1,585.53	1,585.53	1,585.53	1,585.53	1,585.53	167.09	167.09
01.01.1.02.730502.000.000.00	EDIFICIOS, LOCALES Y RESIDENCIAS	2,688.00	-935.38	1,752.62	1,585.53	1,585.53	1,585.53	1,585.53	1,585.53	1,585.53	167.09	167.09
7306	CONTRATACIONES DE ESTUDIOS E INVESTIGACI	1,000.00	205.00	1,205.00	1,205.00	1,205.00	1,205.00	1,205.00	1,205.00	1,205.00	0.00	0.00
01.01.1.02.730603.000.000.00	SERVICIO DE CAPACITACION	1,000.00	205.00	1,205.00	1,205.00	1,205.00	1,205.00	1,205.00	1,205.00	1,205.00	0.00	0.00
7307	GASTOS EN INFORMATICA	500.00	0.00	500.00	0.00	0.00	0.00	0.00	0.00	0.00	500.00	500.00
01.01.1.02.730704.000.000.00	MANTENIMIENTO Y REPARACION DE EQUIPOS Y SI	500.00	0.00	500.00	0.00	0.00	0.00	0.00	0.00	0.00	500.00	500.00
7308	BIENES DE USO Y CONSUMO DE INVERSION	57,820.00	-1,854.92	55,965.08	45,808.59	45,808.59	45,808.59	45,808.59	45,616.13	45,616.13	10,156.49	10,156.49
01.01.1.02.730801.000.000.00	ALIMENTOS Y BEBIDAS	1,500.00	0.00	1,500.00	1,406.16	1,406.16	1,406.16	1,406.				





# PATRONATO PROVINCIAL DE PASTAZA

## CÉDULA PRESUPUESTARIA DE GASTOS

Institución: 0001 PATRONATO PROVINCIAL DE SERVICIO SOCIAL DE LA PROVINCIA DE  
 Unidad Ejecutora: 0001 PATRONATO PROVINCIAL DE PASTAZA  
 Período: Desde Enero al 31 de Diciembre del 2014

Código	Partida	Asignación Inicial	Reformas	Coficado	Comp Período	Comp Acumulado	Devengado Período	Devengado Acumulado	Pago Período	Pago Acumulado	Saldo Compromiso	Saldo por Devengar
01 01 1.04.730813 000.000.00	REPUESTOS Y ACCESORIOS	8,600.00	-379.41	8,220.59	8,220.59	8,220.59	8,220.59	8,220.59	8,220.59	8,220.59	0.00	0.00
01 01 1.04.730820 000.000.00	EXISTENCIAS DE MENAJE DE COCINA DE HAGAR	0.00	644.76	644.76	644.76	644.76	644.76	644.76	644.76	644.76	0.00	0.00
	<b>7314 BIENES MUEBLES NO DEPRECIABLES</b>	<b>1,600.00</b>	<b>-1,137.60</b>	<b>462.40</b>	<b>462.40</b>	<b>462.40</b>	<b>462.40</b>	<b>462.40</b>	<b>462.40</b>	<b>462.40</b>	<b>0.00</b>	<b>0.00</b>
01 01 1.04.731403 000.000.00	MOBILIARIOS	500.00	-320.00	180.00	180.00	180.00	180.00	180.00	180.00	180.00	0.00	0.00
01 01 1.04.731404 000.000.00	MAQUINARIAS Y EQUIPOS	1,100.00	-817.60	282.40	282.40	282.40	282.40	282.40	282.40	282.40	0.00	0.00
	<b>7701 IMPUESTOS, TASAS Y CONTRIBUCIONES</b>	<b>0.00</b>	<b>146.88</b>	<b>146.88</b>	<b>146.88</b>	<b>146.88</b>	<b>146.88</b>	<b>146.88</b>	<b>146.88</b>	<b>146.88</b>	<b>0.00</b>	<b>0.00</b>
01 01 1.04.770102 000.000.00	TASAS GENERALES	0.00	146.88	146.88	146.88	146.88	146.88	146.88	146.88	146.88	0.00	0.00
01 01 1.04.770201 000.000.00	SEGUROS	10,500.00	-8,906.07	1,593.93	1,593.93	1,593.93	1,593.93	1,593.93	1,593.93	1,593.93	0.00	0.00
	<b>8401 BIENES MUEBLES</b>	<b>28,000.00</b>	<b>-15,708.30</b>	<b>12,291.70</b>	<b>12,291.70</b>	<b>12,291.70</b>	<b>12,291.70</b>	<b>12,291.70</b>	<b>12,291.70</b>	<b>12,291.70</b>	<b>0.00</b>	<b>0.00</b>
01 01 1.04.840103 000.000.00	MOBILIARIOS	1,000.00	120.00	1,120.00	1,120.00	1,120.00	1,120.00	1,120.00	1,120.00	1,120.00	0.00	0.00
01 01 1.04.840104 000.000.00	MAQUINARIAS Y EQUIPOS	1,500.00	7,969.30	9,469.30	9,469.30	9,469.30	9,469.30	9,469.30	9,469.30	9,469.30	0.00	0.00
01 01 1.04.840105 000.000.00	VEHICULOS	24,000.00	-24,000.00	0.00	0.00	0.00	0.00	0.00	0.00	0.00	0.00	0.00
01 01 1.04.840107 000.000.00	EQUIPOS, SISTEMAS Y PAQUETES INFORMATICOS	1,500.00	202.40	1,702.40	1,702.40	1,702.40	1,702.40	1,702.40	1,702.40	1,702.40	0.00	0.00
	<b>8402 BIENES INMUEBLES Y SEMOVIENTES</b>	<b>26,000.00</b>	<b>-26,000.00</b>	<b>0.00</b>	<b>0.00</b>	<b>0.00</b>	<b>0.00</b>	<b>0.00</b>	<b>0.00</b>	<b>0.00</b>	<b>0.00</b>	<b>0.00</b>
01 01 1.04.840202 000.000.00	EDIFICIOS, LOCALES Y RESIDENCIAS	26,000.00	-26,000.00	0.00	0.00	0.00	0.00	0.00	0.00	0.00	0.00	0.00
	<b>05 ADMINISTRACION CENTRAL</b>	<b>681,211.65</b>	<b>-76,647.09</b>	<b>604,564.56</b>	<b>540,400.86</b>	<b>540,400.86</b>	<b>538,056.05</b>	<b>538,056.05</b>	<b>507,403.65</b>	<b>507,403.65</b>	<b>64,163.70</b>	<b>66,508.51</b>
01 01 1.05.510105 000.000.00	REMUNERACIONES BASICAS	133,826.56	-133,826.56	0.00	0.00	0.00	0.00	0.00	0.00	0.00	0.00	0.00
01 01 1.05.510106 000.000.00	REMUNERACIONES UNIFICADAS	105,460.42	-105,460.42	0.00	0.00	0.00	0.00	0.00	0.00	0.00	0.00	0.00
01 01 1.05.510106 000.000.00	SALARIOS UNIFICADOS	27,366.14	-27,366.14	0.00	0.00	0.00	0.00	0.00	0.00	0.00	0.00	0.00
	<b>7101 REMUNERACIONES BASICAS</b>	<b>0.00</b>	<b>0.00</b>	<b>0.00</b>	<b>0.00</b>	<b>0.00</b>	<b>0.00</b>	<b>0.00</b>	<b>0.00</b>	<b>0.00</b>	<b>0.00</b>	<b>0.00</b>
01 01 1.05.710105 000.000.00	REMUNERACIONES UNIFICADAS	0.00	0.00	0.00	0.00	0.00	0.00	0.00	0.00	0.00	0.00	0.00
01 01 1.05.710106 000.000.00	SALARIOS UNIFICADOS	0.00	0.00	0.00	0.00	0.00	0.00	0.00	0.00	0.00	0.00	0.00
	<b>7105 REMUNERACIONES TEMPORALES</b>	<b>364,560.73</b>	<b>28,378.59</b>	<b>392,939.32</b>	<b>385,959.96</b>	<b>385,959.96</b>	<b>383,815.15</b>	<b>383,815.15</b>	<b>353,162.75</b>	<b>353,162.75</b>	<b>6,979.36</b>	<b>9,124.17</b>
01 01 1.05.710510 000.000.00	SERVICIOS PERSONALES POR CONTRATO	364,560.73	28,378.59	392,939.32	385,959.96	385,959.96	383,815.15	383,815.15	353,162.75	353,162.75	6,979.36	9,124.17
	<b>7301 SERVICIOS BASICOS</b>	<b>8,500.00</b>	<b>500.00</b>	<b>9,000.00</b>	<b>6,326.98</b>	<b>6,326.98</b>	<b>6,326.98</b>	<b>6,326.98</b>	<b>6,326.98</b>	<b>6,326.98</b>	<b>2,673.02</b>	<b>2,673.02</b>
01 01 1.05.730101 000.000.00	AGUA POTABLE	2,000.00	-2,000.00	0.00	0.00	0.00	0.00	0.00	0.00	0.00	0.00	0.00
01 01 1.05.730104 000.000.00	ENERGIA ELECTRICA	3,000.00	0.00	3,000.00	1,646.51	1,646.51	1,646.51	1,646.51	1,646.51	1,646.51	1,353.49	1,353.49
01 01 1.05.730105 000.000.00	TELECOMUNICACIONES	3,000.00	2,500.00	5,500.00	4,630.74	4,630.74	4,630.74	4,630.74	4,630.74	4,630.74	869.26	869.26
01 01 1.05.730106 000.000.00	SERVICIO DE CORREO	500.00	0.00	500.00	49.73	49.73	49.73	49.73	49.73	49.73	450.27	450.27
	<b>7302 SERVICIOS GENERALES</b>	<b>12,000.00</b>	<b>1,000.00</b>	<b>13,000.00</b>	<b>10,105.04</b>	<b>10,105.04</b>	<b>10,105.04</b>	<b>10,105.04</b>	<b>10,105.04</b>	<b>10,105.04</b>	<b>2,894.96</b>	<b>2,894.96</b>
01 01 1.05.730203 000.000.00	ALMACENAMIENTO, EMBALAJE Y ENVASE	0.00	500.00	500.00	70.34	70.34	70.34	70.34	70.34	70.34	429.66	429.66
01 01 1.05.730204 000.000.00	EDICION, IMPRESION, REPRODUCCION Y PUBLICA	2,900.00	-2,000.00	0.00	0.00	0.00	0.00	0.00	0.00	0.00	0.00	0.00
01 01 1.05.730207 000.000.00	DIFUSION, INFORMACION Y PUBLICIDAD	10,000.00	0.00	10,000.00	9,575.50	9,575.50	9,575.50	9,575.50	9,575.50	9,575.50	424.50	424.50
01 01 1.05.730209 000.000.00	SERVICIOS DE ASEO	0.00	2,500.00	2,500.00	459.20	459.20	459.20	459.20	459.20	459.20	2,040.80	2,040.80
	<b>7303 TRASLADOS, INSTALACIONES, VIATICOS Y SUBSI</b>	<b>3,500.00</b>	<b>7,395.27</b>	<b>10,895.27</b>	<b>9,552.44</b>	<b>9,552.44</b>	<b>9,352.44</b>	<b>9,352.44</b>	<b>9,352.44</b>	<b>9,352.44</b>	<b>1,342.83</b>	<b>1,542.83</b>
01 01 1.05.730301 000.000.00	PASAJES AL INTERIOR	0.00	1,000.00	1,000.00	29.90	29.90	29.90	29.90	29.90	29.90	970.10	970.10
01 01 1.05.730302 000.000.00	PASAJES AL EXTERIOR	0.00	766.33	766.33	766.33	766.33	766.33	766.33	766.33	766.33	0.00	0.00
01 01 1.05.730303 000.000.00	VIATICOS Y SUBSISTENCIAS EN EL INTERIOR	3,500.00	4,480.00	7,980.00	7,607.27	7,607.27	7,407.27	7,407.27	7,407.27	7,407.27	372.73	572.73
01 01 1.05.730304 000.000.00	VIATICOS Y SUBSISTENCIAS EN EL EXTERIOR	0.00	1,148.94	1,148.94	1,148.94	1,148.94	1,148.94	1,148.94	1,148.94	1,148.94	0.00	0.00
	<b>7304 INSTALACION, MANTENIMIENTO Y REPARACION</b>	<b>8,500.00</b>	<b>13,650.00</b>	<b>22,150.00</b>	<b>15,457.82</b>	<b>15,457.82</b>	<b>15,457.82</b>	<b>15,457.82</b>	<b>15,457.82</b>	<b>15,457.82</b>	<b>6,692.18</b>	<b>6,692.18</b>
01 01 1.05.730402 000.000.00	EDIFICIOS, LOCALES Y RESIDENCIAS	3,000.00	5,700.00	8,700.00	4,986.25	4,986.25	4,986.25	4,986.25	4,986.25	4,986.25	3,713.75	3,713.75
01 01 1.05.730403 000.000.00	MOBILIARIOS	0.00	500.00	500.00	210.00	210.00	210.00	210.00	210.00	210.00	290.00	290.00
01 01 1.05.730404 000.000.00	MAQUINARIAS Y EQUIPOS	1,500.00	-500.00	1,000.00	561.00	561.00	561.00	561.00	561.00	561.00	439.00	439.00
01 01 1.05.730405 000.000.00	VEHICULOS	4,000.00	7,950.00	11,950.00	9,700.57	9,700.57	9,700.57	9,700.57	9,700.57	9,700.57	2,249.43	2,249.43
	<b>7305 ARRENDAMIENTOS DE BIENES</b>	<b>2,700.00</b>	<b>0.00</b>	<b>2,700.00</b>	<b>921.53</b>	<b>921.53</b>	<b>921.53</b>	<b>921.53</b>	<b>921.53</b>	<b>921.53</b>	<b>1,778.47</b>	<b>1,778.47</b>
01 01 1.05.730502 000.000.00	EDIFICIOS, LOCALES Y RESIDENCIAS	2,700.00	0.00	2,700.00	921.53	921.53	921.53	921.53	921.53	921.53	1,778.47	1,778.47
	<b>7306 CONTRATACIONES DE ESTUDIOS E INVESTIGACI</b>	<b>12,554.24</b>	<b>-10,554.24</b>	<b>2,000.00</b>	<b>1,120.00</b>	<b>1,120.00</b>	<b>1,120.00</b>	<b>1,120.00</b>	<b>1,120.00</b>	<b>1,120.00</b>	<b>880.00</b>	<b>880.00</b>
01 01 1.05.730603 000.000.00	SERVICIO DE CAPACITACION	5,000.00	-3,000.00	2,000.00	1,120.00	1,120.00	1,120.00	1,120.00	1,120.00	1,120.00	880.00	880.00
01 01 1.05.730605 000.000.00	ESTUDIO Y DISEÑO DE PROYECTOS	3,800.00	-3,800.00	0.00	0.00	0.00	0.00	0.00	0.00	0.00	0.00	0.00
01 01 1.05.730606 000.000.00	HONORARIOS POR CONTRATOS CIVILES DE SERVI	3,754.24	-3,754.24	0.00	0.00	0.00	0.00	0.00	0.00	0.00	0.00	0.00
	<b>7307 GASTOS EN INFORMATICA</b>	<b>0.00</b>	<b>5,000.00</b>	<b>5,000.00</b>	<b>3,171.84</b>	<b>3,171.84</b>	<b>3,171.84</b>	<b>3,171.84</b>	<b>3,171.84</b>	<b>3,171.84</b>	<b>1,828.16</b>	<b>1,828.16</b>
01 01 1.05.730701 000.000.00	DESARROLLO DE SISTEMAS INFORMATICOS	0.00	2,500.00	2,500.00	1,995.84	1,995.84	1,995.84	1,995.84	1,995.84	1,995.84	504.16	504.16
01 01 1.05.730702 000.000.00	ARRENDAMIENTO Y LICENCIAS DE USO DE PAQUE	0.00	2,000.00	2,000.00	1,176.00	1,176.00	1,176.00	1,176.00	1,176.00	1,176.00	824.00	824.00
01 01 1.05.730704 000.000.00	MANTENIMIENTO Y REPARACION DE EQUIPOS Y SI	0.00	500.00	500.00	0.00	0.00	0.00	0.00	0.00	0.00	500.00	500.00
	<b>7308 BIENES DE USO Y CONSUMO DE INVERSION</b>	<b>63,200.00</b>	<b>2,000.67</b>	<b>65,200.67</b>	<b>52,482.80</b>	<b>52,482.80</b>	<b>52,482.80</b>	<b>52,482.80</b>	<b>52,482.80</b>	<b>52,482.80</b>	<b>12,717.87</b>	<b>12,717.87</b>
01 01 1.05.730801 000.000.00	ALIMENTOS Y BEBIDAS	1,200.00	0.00	1,200.00	441.28	441.28	441.28	441.28	441.28	441.28	758.72	758.72
01 01 1.05.730802 000.000.00	VESTUARIO, LENCERIA Y PRENDAS DE PROTECCIO	12,000.00	-2,999.33	9,000.67	8,074.26	8,074.26	8,074.26	8,074.26	8,074.26	8,074.26	926.41	926.41
01 01 1.05.730803 000.000.00	COMBUSTIBLES Y LUBRICANTES	5,500.00	2,500.00	8,000.00	7,153.97	7,153.97	7,153.97	7,153.97	7,153.97	7,153.97	846.03	846.03
01 01 1.05.730804 000.000.00	MATERIALES DE OFICINA	9,500.00	6,500.00	16,000.00	13,544.74	13,544.74	13,544.74	13,544.74	13,544.74	13,544.74	2,455.26	2,455.26
01 01 1.05.730805 000.000.00	MATERIALES DE ASEO	4,000.00	1,000.00	5,000.00	3,622.13	3,622.13	3,622.13	3,622.13	3,622.13	3,622.13	1,377.87	

# PATRONATO PROVINCIAL DE PASTAZA

## CÉDULA PRESUPUESTARIA DE GASTOS

Institución: 0001 PATRONATO PROVINCIAL DE SERVICIO SOCIAL DE LA PROVINCIA DE  
 Unidad Ejecutora: 0001 PATRONATO PROVINCIAL DE PASTAZA  
 Período: Desde Enero al 31 de Diciembre del 2014

Código	Partida	Asignación Inicial	Reformas	Codificado	Cump Período	Cump Acumulado	Devengado Período	Devengado Acumulado	Pago Período	Pago Acumulado	Saldo Compromiso	Saldo por Devengar
<b>7701 IMPUESTOS, TASAS Y CONTRIBUCIONES</b>												
01.01.1.05.770102.000.000.00	TASAS GENERALES	500.00	0.00	500.00	395.00	395.00	395.00	395.00	395.00	395.00	105.00	105.00
<b>7702 SEGUROS, COSTOS FINANCIEROS Y OTROS GAS</b>												
01.01.1.05.770203.000.000.00	SEGUROS	3,500.00	1,984.73	5,484.73	5,119.80	5,119.80	5,119.80	5,119.80	5,119.80	5,119.80	364.93	364.93
01.01.1.05.770203.000.000.00	COMISIONES BANCARIAS	2,500.00	1,700.00	4,200.00	4,172.47	4,172.47	4,172.47	4,172.47	4,172.47	4,172.47	27.53	27.53
01.01.1.05.770206.000.000.00	COSTAS JUDICIALES	500.00	284.73	784.73	644.50	644.50	644.50	644.50	644.50	644.50	140.23	140.23
<b>8401 BIENES MUEBLES</b>												
01.01.1.05.840103.000.000.00	MOBILIARIOS	64,370.12	-31,105.44	33,264.68	10,355.73	10,355.73	10,355.73	10,355.73	10,355.73	10,355.73	22,908.95	22,908.95
01.01.1.05.840104.000.000.00	MAQUINARIAS Y EQUIPOS	20,849.55	-17,534.87	3,314.68	3,275.44	3,275.44	3,275.44	3,275.44	3,275.44	3,275.44	39.24	39.24
01.01.1.05.840105.000.000.00	VEHICULOS	1,500.00	0.00	1,500.00	956.04	956.04	956.04	956.04	956.04	956.04	543.96	543.96
01.01.1.05.840107.000.000.00	EQUIPOS, SISTEMAS Y PAQUETES INFORMATICOS	36,020.57	-36,020.57	0.00	0.00	0.00	0.00	0.00	0.00	0.00	0.00	0.00
<b>9701 DEUDA FLOTANTE</b>												
01.01.1.05.970101.000.000.00	DE CUENTAS POR PAGAR	0.00	38,929.89	38,929.89	38,929.89	38,929.89	38,929.89	38,929.89	38,929.89	38,929.89	0.00	0.00
<b>06 PROYECTO DE ATENCION AL ADULTO MAYOR</b>												
01.01.1.06.710510.000.000.00	7105 REMUNERACIONES TEMPORALES	210,990.15	0.00	210,990.15	210,766.34	210,766.34	210,766.34	210,766.34	210,766.34	210,766.34	223.81	223.81
01.01.1.06.710510.000.000.00	SERVICIOS PERSONALES POR CONTRATO	88,983.04	2,850.99	91,834.03	91,610.22	91,610.22	91,610.22	91,610.22	91,610.22	91,610.22	223.81	223.81
01.01.1.06.730104.000.000.00	7301 SERVICIOS BASICOS	300.00	-265.47	34.53	34.53	34.53	34.53	34.53	34.53	34.53	0.00	0.00
01.01.1.06.730104.000.000.00	ENERGIA ELECTRICA	300.00	-265.47	34.53	34.53	34.53	34.53	34.53	34.53	34.53	0.00	0.00
01.01.1.06.730201.000.000.00	7302 SERVICIOS GENERALES	18,190.00	1,028.43	19,218.43	19,218.43	19,218.43	19,218.43	19,218.43	19,218.43	19,218.43	0.00	0.00
01.01.1.06.730201.000.000.00	TRANSPORTE DE PERSONAL	9,240.00	-625.00	8,615.00	8,615.00	8,615.00	8,615.00	8,615.00	8,615.00	8,615.00	0.00	0.00
01.01.1.06.730204.000.000.00	EDICION, IMPRESION, REPRODUCCION Y PUBLICA	3,500.00	266.53	3,766.53	3,766.93	3,766.93	3,766.93	3,766.93	3,766.93	3,766.93	0.00	0.00
01.01.1.06.730205.000.000.00	ESPECTACULOS CULTURALES Y SOCIALES	2,500.00	-195.00	2,305.00	2,305.00	2,305.00	2,305.00	2,305.00	2,305.00	2,305.00	0.00	0.00
01.01.1.06.730207.000.000.00	DIFUSION, INFORMACION Y PUBLICIDAD	2,700.00	1,613.32	4,313.32	4,313.32	4,313.32	4,313.32	4,313.32	4,313.32	4,313.32	0.00	0.00
01.01.1.06.730218.000.000.00	PUBLICIDAD Y PROPAGANDA EN MEDIOS DE COMU	250.00	-31.82	218.18	218.18	218.18	218.18	218.18	218.18	218.18	0.00	0.00
01.01.1.06.730301.000.000.00	7303 TRASLADOS, INSTALACIONES, VIATICOS Y SUBSI	3,000.00	123.80	3,123.80	3,123.60	3,123.60	3,123.60	3,123.60	3,123.60	3,123.60	0.00	0.00
01.01.1.06.730301.000.000.00	PASAJES AL INTERIOR	3,000.00	123.80	3,123.80	3,123.60	3,123.60	3,123.60	3,123.60	3,123.60	3,123.60	0.00	0.00
01.01.1.06.730405.000.000.00	7304 INSTALACION, MANTENIMIENTO Y REPARACION	500.00	-380.00	120.00	120.00	120.00	120.00	120.00	120.00	120.00	0.00	0.00
01.01.1.06.730405.000.000.00	VEHICULOS	500.00	-380.00	120.00	120.00	120.00	120.00	120.00	120.00	120.00	0.00	0.00
01.01.1.06.730603.000.000.00	7306 CONTRATACIONES DE ESTUDIOS E INVESTIGACI	21,112.00	-3,287.92	17,824.08	17,824.08	17,824.08	17,824.08	17,824.08	17,824.08	17,824.08	0.00	0.00
01.01.1.06.730603.000.000.00	SERVICIO DE CAPACITACION	1,000.00	-70.00	930.00	930.00	930.00	930.00	930.00	930.00	930.00	0.00	0.00
01.01.1.06.730606.000.000.00	HONORARIOS POR CONTRATOS CIVILES DE SERVI	20,112.00	-3,217.92	16,894.08	16,894.08	16,894.08	16,894.08	16,894.08	16,894.08	16,894.08	0.00	0.00
01.01.1.06.730606.000.000.00	HONORARIOS POR CONTRATOS CIVILES DE SERVI	20,112.00	-3,217.92	16,894.08	16,894.08	16,894.08	16,894.08	16,894.08	16,894.08	16,894.08	0.00	0.00
01.01.1.06.730609.000.000.00	7309 BIENES DE USO Y CONSUMO DE INVERSION	44,105.11	10,452.26	54,557.37	54,557.37	54,557.37	54,557.37	54,557.37	54,557.37	54,557.37	0.00	28.80
01.01.1.06.730609.000.000.00	ALIMENTOS Y BEBIDAS	21,665.00	1,097.41	22,762.41	22,762.41	22,762.41	22,762.41	22,762.41	22,762.41	22,762.41	0.00	28.80
01.01.1.06.730602.000.000.00	VESTUARIO, LENCERIA Y PRENDAS DE PROTECCIO	1,300.00	4,700.24	6,000.24	6,000.24	6,000.24	6,000.24	6,000.24	6,000.24	6,000.24	0.00	0.00
01.01.1.06.730603.000.000.00	COMBUSTIBLES Y LUBRICANTES	1,000.00	-426.95	573.05	573.05	573.05	573.05	573.05	573.05	573.05	0.00	0.00
01.01.1.06.730604.000.000.00	MATERIALES DE OFICINA	2,785.11	-59.13	2,725.98	2,725.98	2,725.98	2,725.98	2,725.98	2,725.98	2,725.98	0.00	0.00
01.01.1.06.730605.000.000.00	MATERIALES DE ASEO	1,500.00	-28.15	1,471.85	1,471.85	1,471.85	1,471.85	1,471.85	1,471.85	1,471.85	0.00	0.00
01.01.1.06.730607.000.000.00	MATERIALES DE IMPRESION, FOTOGRAFIA, REPRC	500.00	-156.16	343.84	343.84	343.84	343.84	343.84	343.84	343.84	0.00	0.00
01.01.1.06.730608.000.000.00	INSTRUMENTAL MEDICO MENOR	1,000.00	-34.38	965.62	965.62	965.62	965.62	965.62	965.62	965.62	0.00	0.00
01.01.1.06.730609.000.000.00	MEDICINAS Y PRODUCTOS FARMACEUTICOS	2,400.00	-429.53	1,970.47	1,970.47	1,970.47	1,970.47	1,970.47	1,970.47	1,970.47	0.00	0.00
01.01.1.06.730611.000.000.00	MATERIALES DE CONSTRUCCION, ELECTRICOS, PI	1,000.00	2,759.84	3,759.84	3,759.84	3,759.84	3,759.84	3,759.84	3,759.84	3,759.84	0.00	0.00
01.01.1.06.730612.000.000.00	MATERIALES DIDACTICOS	9,955.00	3,169.47	13,124.47	13,124.47	13,124.47	13,124.47	13,124.47	13,124.47	13,124.47	0.00	0.00
01.01.1.06.730620.000.000.00	EXISTENCIAS DE MENAJE DE COCINA DE HAGAR, /	1,000.00	-140.00	860.00	860.00	860.00	860.00	860.00	860.00	860.00	0.00	0.00
01.01.1.06.730620.000.000.00	EXISTENCIAS DE MENAJE DE COCINA DE HAGAR, /	1,000.00	-140.00	860.00	860.00	860.00	860.00	860.00	860.00	860.00	0.00	0.00
01.01.1.06.731403.000.000.00	7314 BIENES MUEBLES NO DEPRECIABLES	5,000.00	-1,636.15	3,363.85	3,363.85	3,363.85	3,363.85	3,363.85	3,363.85	3,363.85	0.00	0.00
01.01.1.06.731403.000.000.00	MOBILIARIOS	2,000.00	-136.32	1,863.68	1,863.68	1,863.68	1,863.68	1,863.68	1,863.68	1,863.68	0.00	0.00
01.01.1.06.731404.000.000.00	MAQUINARIAS Y EQUIPOS	1,500.00	-17.80	1,482.20	1,482.20	1,482.20	1,482.20	1,482.20	1,482.20	1,482.20	0.00	0.00
01.01.1.06.731407.000.000.00	EQUIPOS, SISTEMAS Y PAQUETES INFORMATICOS	1,500.00	-1,482.23	17.77	17.77	17.77	17.77	17.77	17.77	17.77	0.00	0.00
<b>7701 IMPUESTOS, TASAS Y CONTRIBUCIONES</b>												
01.01.1.06.770102.000.000.00	TASAS GENERALES	950.00	-950.00	0.00	0.00	0.00	0.00	0.00	0.00	0.00	0.00	0.00
<b>7702 SEGUROS, COSTOS FINANCIEROS Y OTROS GAS</b>												
01.01.1.06.770203.000.000.00	COMISIONES BANCARIAS	50.00	-45.90	4.10	4.10	4.10	4.10	4.10	4.10	4.10	0.00	0.00
01.01.1.06.770203.000.000.00	COMISIONES BANCARIAS	50.00	-45.90	4.10	4.10	4.10	4.10	4.10	4.10	4.10	0.00	0.00
<b>8401 BIENES MUEBLES</b>												
01.01.1.06.840103.000.000.00	MOBILIARIOS	28,800.00	-7,889.84	20,910.16	20,910.16	20,910.16	20,910.16	20,910.16	20,910.16	20,910.16	0.00	0.00
01.01.1.06.840104.000.000.00	MAQUINARIAS Y EQUIPOS	2,500.00	-1,203.62	1,296.38	1,296.38	1,296.38	1,296.38	1,296.38	1,296.38	1,296.38	0.00	0.00
01.01.1.06.840107.000.000.00	EQUIPOS, SISTEMAS Y PAQUETES INFORMATICOS	24,000.00	-8,274.82	15,725.18	15,725.18	15,725.18	15,725.18	15,725.18	15,725.18	15,725.18	0.00	0.00
01.01.1.06.840108.000.000.00	BIENES ARTISTICOS Y CULTURALES	1,000.00	-111.34	888.66	888.66	888.66	888.66	888.66	888.66	888.66	0.00	0.00
01.01.1.06.840108.000.000.00	BIENES ARTISTICOS Y CULTURALES	1,300.00	-300.06	999.94	999.94	999.94	999.94	999.94	999.94	999.94	0.00	0.00
<b>07 EXCELENCIA ACADEMICA SECTOR RURAL</b>												
01.01.1.07.710510.000.000.00	7105 REMUNERACIONES TEMPORALES	150,000.52	-71,208.04	78,792.48	78,792.48	78,792.48	78,792.48	78,792.48	78,792.48	78,792.48	0.00	0.00
01.01.1.07.710510.000.000.00	SERVICIOS PERSONALES POR CONTRATO	47,642.52	-32,363.26	15,279.26	15,279.26	15,279.26	15,279.26	15,279.26	15,279.26	15,279.26	0.00	0.00
01.01.1.07.730101.000.000.00	7301 SERVICIOS BASICOS	1,140.00	-1,046.83	93.17	93.17	93.17	93.17	93.17	93.17	93.17	0.00	0.00
01.01.1.07.730101.000.000.00	AGUA POTABLE	120.00	-120.00	0.00	0.00	0.00	0.00	0.00	0.00	0.00	0.00	0.00
01.01.1.07.730104.000.000.00	ENERGIA ELECTRICA	360.00	-266.83	93.17	93.17	93.17	93.17	93.17	93.17	93.17	0.00	0.00
01.01.1.07.730105.000.000.00	TELECOMUNICACIONES	660.00	-860.00	0.00	0.00	0.00	0.00	0.00	0.00	0.00	0.00	0.00
<b>7302 SERVICIOS GENERALES</b>												
01.01.1.07.730201.000.000.00	TRANSPORTE DE PERSONAL	8,100.00	-5,650.00	2,450.00	2,450.00	2,450.00	2,450.00	2,450.00	2,450.00	2,450.00	0.00	0.00
01.01.1.07.730207.000.000.00	DIFUSION, INFORMACION Y PUBLICIDAD	5,600.00	-4,200									

# PATRONATO PROVINCIAL DE PASTAZA

## CÉDULA PRESUPUESTARIA DE GASTOS

Institución: 0001 PATRONATO PROVINCIAL DE SERVICIO SOCIAL DE LA PROVINCIA DE  
 Unidad Ejecutora: 0001 PATRONATO PROVINCIAL DE PASTAZA  
 Período: Desde Enero al 31 de Diciembre del 2014

Código	Partida	Asignación Inicial	Reformas	Codificado	Comp Período	Comp Acumulado	Devengado Período	Devengado Acumulado	Pago Período	Pago Acumulado	Saldo Compromiso	Saldo por Devengar
01.01.1.07.730802.000.000.00	VESTUARIO, LENCERÍA Y PRENDAS DE PROTECCIÓN	2,000.00	-1,020.58	679.42	679.42	679.42	679.42	679.42	679.42	679.42	0.00	0.00
01.01.1.07.730804.000.000.00	MATERIALES DE OFICINA	4,800.00	-4,541.57	58.43	58.43	58.43	58.43	58.43	58.43	58.43	0.00	0.00
01.01.1.07.730805.000.000.00	MATERIALES DE ASEO	800.00	-600.00	0.00	0.00	0.00	0.00	0.00	0.00	0.00	0.00	0.00
01.01.1.07.730812.000.000.00	MATERIALES DIDÁCTICOS	47,000.00	-3,807.43	43,192.57	43,192.57	43,192.57	43,192.57	43,192.57	43,192.57	43,192.57	0.00	0.00
01.01.1.07.730813.000.000.00	REPUESTOS Y ACCESORIOS	2,000.00	-474.23	1,525.77	1,525.77	1,525.77	1,525.77	1,525.77	1,525.77	1,525.77	0.00	0.00
01.01.1.07.730820.000.000.00	EXISTENCIAS DE MENAJE DE COCINA DE HAGAR / 8401 BIENES MUEBLES	30,000.00	-16,649.80	13,350.40	13,350.40	13,350.40	13,350.40	13,350.40	13,350.40	13,350.40	0.00	0.00
01.01.1.07.840103.000.000.00	MOBILIARIOS	3,230.00	-3,230.00	0.00	0.00	0.00	0.00	0.00	0.00	0.00	0.00	0.00
01.01.1.07.840107.000.000.00	EQUIPOS, SISTEMAS Y PAQUETES INFORMÁTICOS	1,990.00	-1,990.00	0.00	0.00	0.00	0.00	0.00	0.00	0.00	0.00	0.00
01.01.1.07.840107.000.000.00	08 ATENCIÓN A PERSONAS CON DISCAPACIDAD	1,240.00	-1,240.00	0.00	0.00	0.00	0.00	0.00	0.00	0.00	0.00	0.00
01.01.1.07.840107.000.000.00	7105 REMUNERACIONES TEMPORALES	239,292.28	0.00	239,292.28	214,680.65	214,680.65	213,890.34	213,890.34	206,387.42	206,387.42	24,611.63	25,401.94
01.01.1.08.710510.000.000.00	SERVICIOS PERSONALES POR CONTRATO	155,177.58	-7,634.40	147,543.18	132,281.78	132,281.78	132,281.78	132,281.78	124,832.11	124,832.11	15,261.40	15,261.40
01.01.1.08.710510.000.000.00	7302 SERVICIOS GENERALES	3,440.00	0.00	3,440.00	3,062.15	3,062.15	3,062.15	3,062.15	3,062.15	3,062.15	377.85	377.85
01.01.1.08.730204.000.000.00	EDICION, IMPRESION, REPRODUCCION Y PUBLICACION	2,000.00	-1,460.00	540.00	472.51	472.51	472.51	472.51	472.51	472.51	67.49	67.49
01.01.1.08.730205.000.000.00	ESPECTACULOS CULTURALES Y SOCIALES	800.00	0.00	800.00	503.52	503.52	503.52	503.52	503.52	503.52	296.48	296.48
01.01.1.08.730207.000.000.00	DIFUSION, INFORMACION Y PUBLICIDAD	640.00	1,480.00	2,100.00	2,086.12	2,086.12	2,086.12	2,086.12	2,086.12	2,086.12	13.88	13.88
01.01.1.08.730301.000.000.00	7303 TRASLADOS, INSTALACIONES, VIATICOS Y SUBSISTENCIAS	9,460.00	-3,000.00	6,460.00	6,092.05	6,092.05	6,092.05	6,092.05	6,092.05	6,092.05	367.95	367.95
01.01.1.08.730301.000.000.00	7304 INSTALACION, MANTENIMIENTO Y REPARACION	0.00	6,150.00	6,150.00	6,147.09	6,147.09	6,147.09	6,147.09	6,147.09	6,147.09	2.91	2.91
01.01.1.08.730402.000.000.00	EDIFICIOS, LOCALES Y RESIDENCIAS	0.00	6,150.00	6,150.00	6,147.09	6,147.09	6,147.09	6,147.09	6,147.09	6,147.09	2.91	2.91
01.01.1.08.730502.000.000.00	7305 ARRENDAMIENTOS DE BIENES	2,000.00	1,450.00	3,450.00	2,396.24	2,396.24	2,396.24	2,396.24	2,396.24	2,396.24	1,053.76	1,053.76
01.01.1.08.730505.000.000.00	EDIFICIOS, LOCALES Y RESIDENCIAS	0.00	3,000.00	3,000.00	2,396.24	2,396.24	2,396.24	2,396.24	2,396.24	2,396.24	603.76	603.76
01.01.1.08.730505.000.000.00	VEHICULOS	2,000.00	-1,550.00	450.00	0.00	0.00	0.00	0.00	0.00	0.00	450.00	450.00
01.01.1.08.730603.000.000.00	7306 CONTRATACIONES DE ESTUDIOS E INVESTIGACIONES	19,121.20	-16,841.41	2,279.79	1,054.52	1,054.52	1,054.52	1,054.52	1,054.51	1,054.51	1,225.27	1,225.27
01.01.1.08.730603.000.000.00	SERVICIO DE CAPACITACION	350.00	1,120.00	1,470.00	1,054.52	1,054.52	1,054.52	1,054.52	1,054.51	1,054.51	415.48	415.48
01.01.1.08.730606.000.000.00	HONORARIOS POR CONTRATOS CIVILES DE SERVICIOS	18,771.20	-17,991.41	809.79	0.00	0.00	0.00	0.00	0.00	0.00	809.79	809.79
01.01.1.08.730606.000.000.00	7308 BIENES DE USO Y CONSUMO DE INVERSION	50,043.90	15,403.01	65,446.91	58,543.22	58,543.22	58,752.91	58,752.91	58,699.67	58,699.67	5,903.69	6,694.00
01.01.1.08.730801.000.000.00	ALIMENTOS Y BEBIDAS	19,075.00	8,003.61	25,078.61	22,464.49	22,464.49	22,464.49	22,464.49	22,464.49	22,464.49	2,614.12	2,614.12
01.01.1.08.730802.000.000.00	VESTUARIO, LENCERÍA Y PRENDAS DE PROTECCIÓN	8,800.00	-5,000.00	3,800.00	3,681.07	3,681.07	3,681.07	3,681.07	3,627.83	3,627.83	118.93	118.93
01.01.1.08.730805.000.000.00	MATERIALES DE OFICINA	4,000.00	1,766.43	5,766.43	5,146.05	5,146.05	5,146.05	5,146.05	5,146.05	5,146.05	620.38	620.38
01.01.1.08.730805.000.000.00	MATERIALES DE ASEO	2,500.00	1,574.04	4,074.04	3,217.60	3,217.60	3,217.60	3,217.60	3,217.60	3,217.60	856.44	856.44
01.01.1.08.730807.000.000.00	MATERIALES DE IMPRESION, FOTOGRAFIA, REPRODUCCION Y PUBLICACION	1,500.00	0.00	1,500.00	1,200.02	1,200.02	1,200.02	1,200.02	1,200.02	1,200.02	299.98	299.98
01.01.1.08.730809.000.000.00	MEDICINAS Y PRODUCTOS FARMACEUTICOS	1,950.00	1,100.00	3,050.00	2,169.73	2,169.73	2,169.73	2,169.73	2,169.73	2,169.73	880.27	880.27
01.01.1.08.730810.000.000.00	MATERIALES PARA LABORATORIO Y USO MEDICO	135.00	0.00	135.00	130.01	130.01	130.01	130.01	130.01	130.01	4.99	4.99
01.01.1.08.730812.000.000.00	MATERIALES DIDÁCTICOS	12,083.90	4,208.93	16,292.83	16,207.23	16,207.23	16,207.23	16,207.23	16,207.23	16,207.23	85.60	85.60
01.01.1.08.730820.000.000.00	EXISTENCIAS DE MENAJE DE COCINA DE HAGAR / 8401 BIENES MUEBLES	0.00	3,750.00	3,750.00	3,746.40	3,746.40	3,746.40	3,746.40	3,746.40	3,746.40	3.60	3.60
01.01.1.08.730820.000.000.00	AYUDAS, INSUMOS Y ACCESORIOS PARA COMPENSACION	0.00	2,000.00	2,000.00	1,580.62	1,580.62	1,580.62	1,580.62	1,580.62	1,580.62	419.38	419.38
01.01.1.08.770102.000.000.00	7701 IMPUESTOS, TASAS Y CONTRIBUCIONES	0.00	500.00	500.00	81.60	81.60	81.60	81.60	81.60	81.60	418.40	418.40
01.01.1.08.770102.000.000.00	TASAS GENERALES	0.00	500.00	500.00	81.60	81.60	81.60	81.60	81.60	81.60	418.40	418.40
01.01.1.08.770203.000.000.00	7702 SEGUROS, COSTOS FINANCIEROS Y OTROS GASTOS	49.60	-49.60	0.00	0.00	0.00	0.00	0.00	0.00	0.00	0.00	0.00
01.01.1.08.770203.000.000.00	COMISIONES BANCARIAS	49.60	-49.60	0.00	0.00	0.00	0.00	0.00	0.00	0.00	0.00	0.00
01.01.1.08.840104.000.000.00	8401 BIENES MUEBLES	0.00	4,022.40	4,022.40	4,022.00	4,022.00	4,022.00	4,022.00	4,022.00	4,022.00	0.40	0.40
01.01.1.08.840104.000.000.00	MAQUINARIAS Y EQUIPOS	0.00	4,022.40	4,022.40	4,022.00	4,022.00	4,022.00	4,022.00	4,022.00	4,022.00	0.40	0.40
01.01.1.08.840104.000.000.00	09 IIEP MEJORAMIENTO DEL ESTADO DE SALUD	35,262.00	18,738.00	54,000.00	53,365.80	53,365.80	53,365.80	53,365.80	53,365.80	53,365.80	634.20	634.20
01.01.1.09.730235.000.000.00	7302 SERVICIOS GENERALES	0.00	20,979.20	20,979.20	20,345.00	20,345.00	20,345.00	20,345.00	20,345.00	20,345.00	634.20	634.20
01.01.1.09.730235.000.000.00	SERVICIO DE ALIMENTACION	0.00	20,979.20	20,979.20	20,345.00	20,345.00	20,345.00	20,345.00	20,345.00	20,345.00	634.20	634.20
01.01.1.09.730801.000.000.00	7308 BIENES DE USO Y CONSUMO DE INVERSION	35,262.00	-2,241.20	33,020.80	33,020.80	33,020.80	33,020.80	33,020.80	33,020.80	33,020.80	0.00	0.00
01.01.1.09.730801.000.000.00	ALIMENTOS Y BEBIDAS	33,462.00	-2,241.20	31,220.80	31,220.80	31,220.80	31,220.80	31,220.80	31,220.80	31,220.80	0.00	0.00
01.01.1.09.730823.000.000.00	ALIMENTOS, MEDICINAS, PRODUCTOS DE ASEO Y EQUIPAMIENTO	1,800.00	0.00	1,800.00	1,800.00	1,800.00	1,800.00	1,800.00	1,800.00	1,800.00	0.00	0.00
01.01.1.09.730823.000.000.00	10 EQUINOTERAPIA	0.00	71,208.04	71,208.04	17,254.83	17,254.83	17,254.83	17,254.83	17,254.83	17,254.83	53,953.21	53,953.21
01.01.1.10.710510.000.000.00	7105 REMUNERACIONES TEMPORALES	0.00	741.99	741.99	0.00	0.00	0.00	0.00	0.00	0.00	741.99	741.99
01.01.1.10.710510.000.000.00	SERVICIOS PERSONALES POR CONTRATO	0.00	741.99	741.99	0.00	0.00	0.00	0.00	0.00	0.00	741.99	741.99
01.01.1.10.730204.000.000.00	7302 SERVICIOS GENERALES	0.00	3,050.00	3,050.00	649.60	649.60	649.60	649.60	649.60	649.60	2,400.40	2,400.40
01.01.1.10.730204.000.000.00	EDICION, IMPRESION, REPRODUCCION Y PUBLICACION	0.00	3,050.00	3,050.00	649.60	649.60	649.60	649.60	649.60	649.60	2,400.40	2,400.40
01.01.1.10.730207.000.000.00	DIFUSION, INFORMACION Y PUBLICIDAD	0.00	0.00	0.00	0.00	0.00	0.00	0.00	0.00	0.00	0.00	0.00
01.01.1.10.730216.000.000.00	SERVICIO DE VOLUNTARIADO	0.00	0.00	0.00	0.00	0.00	0.00	0.00	0.00	0.00	0.00	0.00
01.01.1.10.730303.000.000.00	7303 TRASLADOS, INSTALACIONES, VIATICOS Y SUBSISTENCIAS	0.00	560.00	560.00	400.00	400.00	400.00	400.00	400.00	400.00	160.00	160.00
01.01.1.10.730303.000.000.00	VIATICOS Y SUBSISTENCIAS EN EL INTERIOR	0.00	560.00	560.00	400.00	400.00	400.00	400.00	400.00	400.00	160.00	160.00
01.01.1.10.730402.000.000.00	7304 INSTALACION, MANTENIMIENTO Y REPARACION	0.00	5,000.00	5,000.00	0.00	0.00	0.00	0.00	0.00	0.00	5,000.00	5,000.00
01.01.1.10.730402.000.000.00	EDIFICIOS, LOCALES Y RESIDENCIAS	0.00	5,000.00	5,000.00	0.00	0.00	0.00	0.00	0.00	0.00	5,000.00	5,000.00
01.01.1.10.730603.000.000.00	7306 CONTRATACIONES DE ESTUDIOS E INVESTIGACIONES	0.00	800.00	800.00	789.45	789.45	789.45	789.45	789.45	789.45	10.55	10.55
01.01.1.10.730603.000.000.00	SERVICIO DE CAPACITACION	0.00	800.00	800.00	789.45	789.45	789.45	789.45	789.45	789.45	10.55	10.55
01.01.1.10.730801.000.000.00	7308 BIENES DE USO Y CONSUMO DE INVERSION	0.00	43,382.33									



# PATRONATO PROVINCIAL DE PASTAZA

## CÉDULA PRESUPUESTARIA DE GASTOS

Institución: 0001 PATRONATO PROVINCIAL DE SERVICIO SOCIAL DE LA PROVINCIA DE  
 Unidad Ejecutora: 0001 PATRONATO PROVINCIAL DE PASTAZA  
 Período: Desde Enero al 31 de Diciembre del 2014

Código	Partida	Asignación Inicial	Reformas	Codificado	Comp Período	Comp Acumulado	Devengado Período	Devengado Acumulado	Pago Período	Pago Acumulado	Saldo Compromiso	Saldo por Devengar
01.01.1.10.730820.000.000.00	EXISTENCIAS DE MENAJE DE COCINA DE HAGAR	0.00	1,500.00	1,500.00	560.03	560.06	560.06	560.06	560.05	560.05	939.94	939.94
01.01.1.10.730823.000.000.00	ALIMENTOS, MEDICINAS, PRODUCTOS DE ASEO Y	0.00	10,000.00	10,000.00	6,869.43	6,869.43	6,869.43	6,869.43	6,869.43	6,869.43	3,130.57	3,130.57
	<b>7314 BIENES MUEBLES NO DEPRECIABLES</b>	<b>0.00</b>	<b>800.00</b>	<b>800.00</b>	<b>0.00</b>	<b>0.00</b>	<b>0.00</b>	<b>0.00</b>	<b>0.00</b>	<b>0.00</b>	<b>800.00</b>	<b>800.00</b>
01.01.1.10.731403.000.000.00	MOBILIARIOS	0.00	500.00	500.00	0.00	0.00	0.00	0.00	0.00	0.00	500.00	500.00
01.01.1.10.731404.000.000.00	MAQUINARIAS Y EQUIPOS	0.00	300.00	300.00	0.00	0.00	0.00	0.00	0.00	0.00	300.00	300.00
	<b>7315 BIENES BIOLÓGICOS NO DEPRECIABLES</b>	<b>0.00</b>	<b>4,600.00</b>	<b>4,600.00</b>	<b>0.00</b>	<b>0.00</b>	<b>0.00</b>	<b>0.00</b>	<b>0.00</b>	<b>0.00</b>	<b>4,600.00</b>	<b>4,600.00</b>
01.01.1.10.731512.000.000.00	SEMOVIENTES	0.00	100.00	100.00	0.00	0.00	0.00	0.00	0.00	0.00	100.00	100.00
01.01.1.10.731515.000.000.00	PLANTAS	0.00	4,500.00	4,500.00	0.00	0.00	0.00	0.00	0.00	0.00	4,500.00	4,500.00
	<b>7701 IMPUESTOS, TASAS Y CONTRIBUCIONES</b>	<b>0.00</b>	<b>650.00</b>	<b>650.00</b>	<b>0.00</b>	<b>0.00</b>	<b>0.00</b>	<b>0.00</b>	<b>0.00</b>	<b>0.00</b>	<b>650.00</b>	<b>650.00</b>
01.01.1.10.770102.000.000.00	TASAS GENERALES	0.00	650.00	650.00	0.00	0.00	0.00	0.00	0.00	0.00	650.00	650.00
	<b>8401 BIENES MUEBLES</b>	<b>0.00</b>	<b>9,623.72</b>	<b>9,623.72</b>	<b>2,961.65</b>	<b>2,961.65</b>	<b>2,961.65</b>	<b>2,961.65</b>	<b>2,961.65</b>	<b>2,961.65</b>	<b>6,662.07</b>	<b>6,662.07</b>
01.01.1.10.840103.000.000.00	MOBILIARIOS	0.00	2,073.72	2,073.72	0.00	0.00	0.00	0.00	0.00	0.00	2,073.72	2,073.72
01.01.1.10.840104.000.000.00	MAQUINARIAS Y EQUIPOS	0.00	7,550.00	7,550.00	2,961.65	2,961.65	2,961.65	2,961.65	2,961.65	2,961.65	4,588.35	4,588.35
	<b>8405 BIENES BIOLÓGICOS</b>	<b>0.00</b>	<b>2,000.00</b>	<b>2,000.00</b>	<b>1,825.00</b>	<b>1,825.00</b>	<b>1,825.00</b>	<b>1,825.00</b>	<b>1,825.00</b>	<b>1,825.00</b>	<b>175.00</b>	<b>175.00</b>
01.01.1.10.840512.000.000.00	SEMOVIENTES	0.00	2,000.00	2,000.00	1,825.00	1,825.00	1,825.00	1,825.00	1,825.00	1,825.00	175.00	175.00
<b>Totales=&gt;</b>		<b>3,722,759.56</b>	<b>-328,909.09</b>	<b>3,393,850.47</b>	<b>3,181,405.31</b>	<b>3,181,405.31</b>	<b>3,178,069.45</b>	<b>3,178,069.45</b>	<b>3,133,247.40</b>	<b>3,133,247.40</b>	<b>212,445.16</b>	<b>215,781.02</b>



**JEFE FINANCIERA PPSSPPZ**  
 Ing. Doris Tacoaman